

र्गाठवीन न्वांबन

The properties of the properti

grantha script lessons UJILLOUS OUTOUS

ചെടുക്ക് എലൂലം ജുലം ജം മ്പുക്ലാലന്റിക്കിയും ട ബ്യൂലൂക്ലാന്നുള്ള - ജൂലം ട്ര ട്രോ പ്രോസിന്ന എലും ഇവിൻ്റ്റ് സ്വാര്യ - ജൂലം ട്രോ പ്രോസിന്ന എലും ജന ബ്രാര്യ പ്രാര്യ പ്രവര്യ പ്രാര്യ പ്രാര്യ പ്രാര്യ പ്രാര്യ പ്രാര്യ പ്രാര്യ പ്രവര്യ പ്രവര്യ പ്രവര്യ പ്രാര്യ പ്രാര്യ പ്രാര്യ പ്രാര്യ പ്രാര്യ പ്രാര്യ പ്രവര്യ പ്രവര്യ പ്രാര്യ പ്രവര്യ പ്രവര്യ പ്രാര്യ പ്രവര്യ പ്രാര്യ പ്രവര്യ പ്രാര്യ പ്രവര്യ പ്രാര്യ പ്രാര്യ പ്രവര്യ പ്രാര്യ പ്രാര്യ പ്രാര്യ പ്രാര്യ പ്രാര്യ പ്രവര്യ പ്രാര്യ പ്രവര്യ പ്രവര്യ പ്രാര്യ പ്രാര്യ പ്രവര്യ പ്രവര്

Grantha Script Lessons

Grantha Lipi Pāṭhāḥ ग्रन्थ लिपि पाठाः

றூங இவி வா௦ாஃ

க்³ரந்த² லிபி பாடா²:

ഗ്രന്ഥ ലിപി പാഠാഃ

ගුන්ථ ලිපි පාඨාඃ

คุรนุถ ลิปิ ปาฐา:

គ្រន្ត លិបិ ប្រាឋា៖



Grantha Script Lessons by <u>Vinodh Rajan</u> is licensed under a <u>Creative Commons</u>
Attribution-NonCommercial-ShareAlike 2.5 India License.

Based on a work at www.virtualvinodh.com.

To view a copy of this license, visit http://creativecommons.org/licenses/by-nc-sa/2.5/in/ or send a letter to Creative Commons, 444 Castro Street, Suite 900, Mountain View, California, 94041, USA.

93

Contents	
Buddhanusmriti	

3
5
11
17
21
25
29
34
42
48
52
55
61
64
70
75
80
85

Sample Texts in Grantha

௵௯௱௺௸௺௲ி

buddhānusmṛtiḥ बुद्धानुस्मृतिः பு³த்³தா⁴நுஸ்ம்ரு′தி:



വാട്ടാം സബിയം പ്രത്യാന്ത്രം പ്രത്യാന്ത്രം പ്രത്യാന്ത്രം പ്രത്യാന്ത്രം പ്രത്യാന്ത്രം പ്രത്യാന്ത്രം പ്രത്യാന് പ്രത്യാന്ത്രം പ്രത്യാന് പ്രത്യാന്ത്രം പ്രത്യാന് പ്രത്യാന് പ്രത്യാന്ത്രം പ്രത്യാന്ത്രം പ്രത്യാന്ത്രം പ്രത്യാന്ത്രം പ്രത്യാന്ത്രം പ്രത്യാന്ത്രം പ്രത്യാന്ത്രം പ്രത്യാന്ത്രം പ്രത്രം പ്രത്യാന് പ്രത്യാന് പ്രത്യാന് പ്രത്യാന് പ്രത്യാന് പ്രത്യാന്ത്ര

om namaḥ sarvabuddhabodhisattvebhyaḥ ॐ नमः सर्वबृद्धबोधिसत्त्वेभ्यः

ஓம்' நம: ஸர்வபு³த்³த⁴போ³தி⁴ஸத்த்வேப்⁴ய:

ളുക്കി ബംബെ ചെയ്യായിലായില്

ityapi buddho bhagavāṁstathāgato'rhan इत्यिप बुद्धो भगवांस्तथागतोऽर्हन् இத்யபி பு³த்³தோ⁴ ப⁴க³வாம்'ஸ்ததா²க³தோ(அ)ர்ஹந்

സംഗീഷ്ടംബം ബ്യൂപ്പായ സംഗ്ലാം

samyaksambuddho vidyācaraṇasampannaḥ सम्यक्संबुद्धो विद्याचरणसम्पन्नः

ஸம்யக்ஸம்′பு³த்³தோ⁴ வித்³யாசரணஸம்பந்ந∶

ത്സൗക്വെ ബെകുഖിമുട്ടാക്കുന്നു പെയ്യാക്കുമെ

sugato lokavidanuttaraḥ puruṣadamyasārathiḥ

स्गतो लोकविदनुत्तरः पुरुषदम्यसारथिः

ஸுக³தோ லோகவித³நுத்தர: புருஷத³ம்யஸாரதி²:

śāstā devamanuṣyāṇāṁ buddho bhagavāniti शास्ता देवमनुष्याणां बुद्धो भगवानिति

ஸா²ஸ்தா தே³வமநுஷ்யாணாம்′ பு³த்³தோ⁴ ப⁴க³வாநிதி



om mune mune mahāmunaye svāhā | ॐ मुने मुने महामुनये स्वाहा । ஓம் முநே முநே மஹாமுநயே ஸ்வாஹா

Grantha - 1 - Vowels

|| ஒ் ந்ஜ் ஸைவ்ப ஆராய் || |ॐ नमः सर्वज्ञाय । ஓம்' நம்: ஸர்வஜ்ஞாய் |



എടിമം ജുള്ള അവുന്നു പുരുത്തം പുരുത്തായ അവുന്നു പുരുത്തം

🛮 अकारो मुखः सर्वधर्माणां आद्यनुत्पन्नत्वात् 🔻

∥ **அ**காரோ முக²: ஸர்வத⁴ர்மாணாம்' ஆத்³யநுத்பந்நத்வாத் ∥

|| 'a' is the door to all Dharmas, for they are all originally unproduced ||

Vijayadashami is usually a very special day to start, any related to Vidya. It is very auspicious to start Akshara Abhyasa [अक्षर अध्यास அக்ஷர அப் பாஸ்] at this day.

Traditionally, Children are made to write the letter "அ अ", and start their education.

So, in this auspicious day of Vijayadashami, let's start our lessons on Grantha Lipi. :-)

We'll start our lesson with the **Vowels** a.k.a **Svara**-s. [स्वरा: ஸ்வரா: - ஸ்வரங்கள்

Sanskrit has 14 Svara-s and 2 **Ubhayākṣara-**s [**உ**ப⁴**யாக்ஷர** उभयाक्षर **உையாக்ஷர**] that go along with the Svara-s.

The 14 Svara-s in order are:

а அ अ



ā **ஆ** आ







ս **ഉ** 3



ū **ഉ** ऊ



低, i 挫



फ़ ं र ऋ



லு' ! ल



ओा, ं र्ष



e **ஏ** ए



ai ஐ ऐ



o 🧽 ओ



au **ஒள** औ



As you would have noted, some letters are same as that in Tamil and some are similar to that of Tamil. Lets sum up the similar letters:

Same letters as in Tamil:

Letters similar to that in Tamil:



Therefore, you would need to remember, only the following distinct forms.



The other letters are only used very rarely, learn them at your own pace :-)



Pronunciation of Letters

I want to specifically write about the pronunciation of the following 4 letters. The other letters have the same pronunciation as in Tamil.

Shows a pronunciation between /ri/ and /ru/

23 - It is the longer counterpart of the above letter.

Fig. 2. Similar to the pronunciation of solutions, but with a /l/ sound instead of /r/.

It is highly erroneous to pronounce it as /lri/ as some people do.

6113 - The longer variant of the above letter

I end the lesson with this. Next week, we can see about the *Ubhayākṣara*-s in detail.

Wouldn't it be fair, to end the lesson without home work :-P. Try identifying the Akshara-s in the below jumbled text.

ளர உ பூ எள ஒ சூ னெ எர ன பூர சு

|| யிலோ மக்ஷதி மக்ஷித்: ||

Grantha - 2 - Ayogavaha

|| ெ ந2ஃ ஹு தாய || |ॐ नमः स्गताय |ஓம்' நம்: ஸுக்தாய |



Yet another lesson on Grantha Lipi. I ain't gonna teach *Advaya*, so bear with my discourse on syllables & sounds:-)

This will be a short lesson. We'll be seeing 2 new characters called *Anusvāra & Visarga*. They come under a class of characters called *Ayogavāha* [Previously, I mentioned them as *Ubhayākshara-s*. However, the correct grammatical term for them is this].

The *Ayogavāha* Gullow class of characters do not exist independently, but rely on the vowel preceding them (An Analogy would be the *Saarbezhuththu* of Tamil). The other two characters that come under Ayogavāha are *Jihvāmūlīya & Upadhmānīya*. [We will discuss them along with the consonants, for orthographic reasons]

As Ayogavāha are not independent, usually Anusvāra & Visarga are shown in combination with 'a'. However, they can combine with all the vowel signs.

Also in this lesson we will also learn two additional orthographic devices called *Avagraha & Candrabindu*.

Anusvāra

am் அ**ம்**'



Anusvāra should be pronounced as follows: With the mouth closed in the natural position, the nasal sound must be released. I know it's difficult to replicate this, but at least give it a try:-). For ordinary consonantal [m ib म], the lips press against each other hard, and the sound is produced. This doesn't happen during the pronunciation of the Anusvāra.

Also, later in this series, we will discuss about the *approximate* pronunciation of the Anusvāra when a consonant follows it. [Do note, the Anusvara is always pronounced as a pure nasal whatever position it may appear. We are just approximating the sound to get a better grasp of it]

Try writing all the vowels in the previous lesson along with the Anusvara. No big deal, it's just a small circle! But just make sure, the circle is half the height of the preceding character. If a full height circle is drawn, it will become another character [which again we will see it later]

Visarga

अः **अ**: ah



Visarga is another interesting character in Sanskrit. It echoes the [h] sound in accordance with the vowel that precedes it. The echoing sound has half-the length of the corresponding vowel.

namaḥ नम: நம்: ா ் பி மி ் This must be pronounced as nama(ha) : (ha) has a vowel length of half-mātra [The preceding vowel 'a' is of one Mātra]

sattvāḥ सत्त्वाः ஸத்த்வாः - Pronounced as sattvaa(ha) : (ha) having one-mātra [Since ā has two Matra]

viṣṇuḥ विष्णुः **விஷ்ணு**: ^{விஷ்} - Realized as Vishnu(hu) : (hu) having half-mātra

(Below - the characters are entirely in Grantha. Since, by now you must be able to recognize Grantha Vowels. Else, refer to the previous lesson)

Certainly not as ai(hai) & au(hau) :-). Let me brief

There are four *Sandhyakṣara-s* सन्ध्यक्षर ஸந்த்⁴யக்ஷர மாம் among the Sanskrit vowels. They are formed by the union of two vowels.

Their formation is as follows:

$$\mathfrak{H}_{+}$$
型 $_{-}$

Though 6007 & 62 are Sandhyaksharas technically, they have a homogenous sound - hence retain their complete sound.

However, 660 & 661 have a heterogeneously composite sound, hence their last part must be echoed in the Visarga

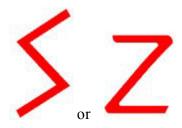
bodhisattvaiḥ बोधिसत्त्वैः போ³தி⁴ஸத்த்வை: வொயிஸ்கெத் carrying half the Mātra as usual]

As with the Anusvara, try practicing the Visarga with all the vowel signs.

Now, for the orthographic devices:

Avagraha

s '(அ)



The Avagraha one of them:-)

This is a silent character that mustn't be pronounced. This just indicates the elision [disappearance] of or or in Sandhi between words. For indicating the elision of double Avagraha is used.

நு + குதிதாஹாய = நிரை∫தித்ஹாய

नमः + अमिताभाय = नमोऽमिताभाय

நம: + அமிதாபா⁴ய = நமோ(அ)மிதாபா⁴ய

நம: + அமிதாபா⁴ய = நமோ'மிதபா⁴ய

तदा + आत्मानम् = तदाऽऽत्मानाम्

ததா³ + ஆத்மாநம் = ததா³(அ)(அ)த்மாநாம்

It is just an indicator to show that or previously existed, at that position originally, but was lost due to Sandhi. Avagraha is used to clarify the meaning. The presence or absence of sefore Sandhi, may totally alter the meaning of the word. It is used as a hinting character, to assist in word-splitting.

Consider the following compound word: somapo'mṛtapaḥ सोमपोऽमृतपः ஸோமபோ'ம்ரு'தப:

The Avagraha hints that the word must be split into सोमप: மோமப: + अमृतपः அம்ரு'தப: - [अमृतपः - One who drinks Amrita.]

If the Avagraha is not present, one may be inclined to split it as सोमप: மோமப: + मृतपः ம்ரு'தப: - [मृतपः - One who drinks something dead (Mrita)]

But strictly being just an Orthographic convention to disambiguate the meaning of the words, it is sometimes missed out in printings and manuscripts.

Chandrabindu

am் அீ அம் ீ



Chandrabindu இந்தி indicates that the Vowel is to be pronounced as Nasalized. Similar to that of हॅ in Modern Hindi, or the அவ(ன்) in colloquial Tamil.

It can also indicate the Nasalization of a Consonant.

This completes our second lesson on Grantha Lipi.

Starting from Next week, we'll start to learn the Consonants i.e.

Vyanjana-s व्यञ्जनानि **வ்யஞ்ஐநாநி** விளூநாகி

|| யிலோ மக்ஷதி மக்ஷித்: ||

Grantha - 3 - Consonants - Ka

|| 60 ந8ொ ஹுலாய || |ॐ சमो बुद्धाय | ஓம்' நமோ பு³த்³தா⁴ய |



தத் புவித் 22 யூவிவிம் நிவபாண பரவூபத் கு ஊூலி இொகெ ாत : प्रवृत्तं मम धर्मचक्रं || தத்: ப்ரவ்ரு'த்தம்' மம த⁴ர்மசக்ரம்' || || செவ்பு வின் வின் || நிர்வாணஸ்ப் தீஸ் ச அபூ ்ஷி லோகே || || Then rolled my *Dharmachakra* & the sound of Nirvaana was present in the world ||

In the previous lessons, we have learnt the various vowels, two of the Ayogavāha-s & orthographic items such as Avagraha and Chandrabindu.

Now, we must graduate to the Consonants :-). In Sanskrit, Consonants are called as Vyañjana व्यञ्जन வ்யஞ்ஐந

The Vyanjana-s are divided into classes called Varga वर्ग வர்க விம். Each Varga ends with a Nasal i.e. Anunāsika अनुनासिक அநுநாலிக ோநுநாலிக்

Sanskrit [and of course Prakrit] have separate symbols of Voiced, Aspirated and their various combinations thereof. The main difficulty for an eventual Tamil reader to pronounce Sanskrit [and/or Prakrit] would be pertaining to the pronunciation of Mahāprāṇa महाप्राण

மஹாப்ராண உஹா பெராண் Consonants. They must be pronounced with Aspiration i.e. with a puff of air [h]. Such as *kha gha* etc.

On the other hand those consonants without this aspiration are known as Alpaprāṇa अल्पप्राण अல்பப்ராண कि

We would be seeing a single Varga of the Vyanjanas and one Ayogavaha, the Jihvāmūlīya (along with it the associated Ardha-Visarga symbol) in this lesson.

ka-varga

First will be the ka-varga . They come under Kaṇṭhya কত্য கண்ட்²ய ూ ুল ুল , meaning those produced in the throat [Technically, the consonants are produced at the back of tongue. Probably, Throat is an approximation for that position]

ka **क** क



kha **ऊ**² ख



ga **க**³ ग



gha **ക**⁴ घ



ṅa **Б**J 롱



The pronunciation of the letters is the same as indicated by Roman/Devanagari counterparts. So, I don't intend to comment more on their pronunciation. But as said earlier, the pronunciation of the Mahaprana consonants *kha* & *gha* must be given extra care :-)

Jihvāmūlīya

Jihvāmūlīya जिह्वामूलीया இஹ்வாமூலீயா இஹாஜூலீயா, literally meaning the "Back of the tongue" is another peculiar sound pertaining to Sanskrit alone. It does not have any separate letter form. It is indicated by a symbol called Ardha-Visarga अर्ध विसर्ग விஸர்க பில்பி வில்பி.

[Do note that at a different position, the Ardha Visarga represents another ayogavāha namely the Upadhmānīya. Ardha Visarga visually represents both these sounds]

Ardha Visarga



Jihvāmūlīya is formed, when Visarga appears before ka and kha line Visarga transforms into a Jihvāmūlīya at this position. It is shown by the symbol Ardha-Visarga before these two letters.



The Ardha-Visarga symbol that appears before ka 5 and kha 62, is pronounced as Jihvāmūlīya.

In phonetics, it termed as "Voiceless Velar Fricative". The sound sample can be heard here: http://en.wikipedia.org/wiki/File:Voiceless velar fricative.ogg

Letters similar to that in Tamil



Similar Letters

Grantha /a/ & /ka/ have similar forms. But closely note the minute differences between the two letters.

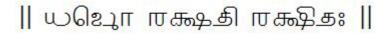


Also, /i/ and /na **版 š**/ are very much similar. /na **版 š**/ has a short vertical line at the base, which /i/ lacks



The third lesson in this series, ends with this.

In the next lesson, we will see two Vargas namely, च ♂ ca-varga & ♂ ∟ ṭa-varga.



Grantha - 4 - Consonants ca - ta

|| ஒ் நலோ யூஆராஜாய || |ॐ எசு) धर्मराजाय । ஓம்' நமோ த⁴ர்மராஜாய |



யக் குரொதி ஶுுை கூடி ஹுவ் தைவிஷிதி யக் குரெதி சூருவை கூடி ஜுவ் வை விஷிதி | यत् करोति शुभं कर्म सुखं तस्य भविष्यति । यत् करोति अशुभं कर्म दुःखम् एव भविष्यति । |யத் கரோதி ஸுப் ம்' கர்மம்' ஸுக்ம்' தஸ்ய ப்விஷ்யதி | |யத் கரோதி அஸுப் ம்' கர்மம்' து³:கம் ஏவ ப்விஷ்யதி | || Those who do Auspicious deeds, happiness will happen for them ||

Now for the fourth lesson. In the previous lesson, we had covered the varga along with Jihvāmūlīya (and Ardha-Visarga). Henceforth, Roman/Tamil/Devanagari equivalent will not be used to for letters that have been already covered.

We will see two more Vargas now.

ca-varga

The ca-varga is known as tālavya तालव्य தாலவ்ய காடைப் i.e. palatal

ca **म** च



cha **ச**² छ



ja **ஜ** ज



jha **突**² झ




ña **(б**) ञ



ța-varga

The ṭa-varga is known as mūrdhanya मूर्धन्य முர்த⁴ந்ய ^{ஜூய்}ு i.e. retroflex

ța∟ ट



ṭha ∟² ठ



da ∟³ ਤ



dha ∟⁴ ढ



na **ண** ण



Same Letters as in Tamil







Letters similar to that in Tamil





Similar Letters

If Lesson-1 is recalled, I had said there is another letter similar to the Anusvāra. The letter should have been already recognized by now. Anyways, here it is



The Smaller circle denotes the Anusvāra and the bigger circle represents tha $L^2 \, \overline{o}$. Try reading the below word :-) (all the characters have been covered in the lessons)



Lots of pretty circles nah?:-P

BTW fourth lesson is officially over. In the next part next two Vargas - /pa U प/ & /ta த त/ will be covered, along with the lone Ayogavāha, which is left over from the previous lessons.

Grantha - 5 - Consonants ta - pa

|| ஒ் நீல்காற்காய் ||

|ॐ नमस्तथागताय । ஓம்' நமஸ்ததா²க³தாய |



யொ யு உு ையருதி ஸ வு உ ையருதி यो धर्म पश्यति स बुद्धं पश्यति யோ த⁴ர்மம்' பஸ்²யதி ஸ பு³த்³த⁴ம்' பஸ்²யதி Whoever sees the Dharma, sees the Buddha

As of now, in the consonant series, we had covered, three Vargas - Warga, Varga Warga. We will be seeing another two Vargas with the Ayogavāha - Upadhmānīya.

ta-varga

The ta-varga is known as dantya दन्त्य த³ந்த்ய உது i.e. Dental

ta **5** ਜ



tha कु² थ



da **த**³ द



dha **த**⁴ ध



na **ந** न



pa-varga

The pa-varga is known as oṣṭhya ओष्ठ्य ஓंट्रें ्या २००० i.e. Labial

ра ⊔ Ч



pha 山² फ



ba ⊔³ ब



bha ⊔⁴ भ



ma **ம** म



Upadhmānīya

In <u>Lesson 3</u>, we had discussed about Jihvāmūlīya (and Ardha Visarga). To recollect: When the Visarga appears before & 621 it becomes Jihvāmūlīya, which is symbolically shown as an Ardha-Visarga .

In a similar way, when the Visarga appears before pa ப प & figure pha Li² 坏,it transforms into Upadhmānīya. In Phonetics, the sound is named as "Voiceless Bilabial Fricative"



Here too, the Upadhmaniya, is symbolically shown by the Ardha-Visarga.

The sound sample can be heard

here: http://en.wikipedia.org/wiki/File:Voiceless bilabial fricative.ogg

Pronunciation

A small note on the pronunciation of the letter 6 pha L² 年. Some seem to erroneously pronounce it like /f/. However, being a Mahāprāṇa Equivalent of 6 , it is to be pronounced as pʰa [p<h>a] with a puff of air, like all Mahāprāṇa -s.

Indian Languages, lack a specific symbol for the /f/ sound. Those scripts with the *Nukta* place the Nukta on *pha* to create a new letter for /f/. Those without Nukta , just utilize this Mahāprāṇa letter to denote the /f/.

Same Letters as in Tamil



That's all folks! (Don't expect Daffy Duck or Bugs Bunny to pop up:-))

The next lesson would be covering all the left over consonants. (Semi-Vowels, Sibilants & Aspirate)

|| யிலோ மக்ஷதி மக்ஷித்: ||

Grantha - 6 - Consonants ya - ha

|| ஒ நசு ஸஊூராய ||

|ॐ नम: समन्तभद्राय । ஓம்' நம: ஸமந்தப⁴த்₃ராய |



நഉം സ്വാധ്യാപ്പാള അട്ടുക്കുള്ള പ്രാഗ്യാപ്പാള അട്ടുക്കുള്ള പ്രാഗ്യാപ്പാള അട്ടുക്കുള്ള പ്രാഗ്യാപ്പാള അട്ടുക്കുള്ള

2 എട്ട 2 എട

नमः शाक्यमुनये तथागताय अर्हते सम्यक्सम्बुद्धाय तद्यथा ॐ मुने मुने महामुनये स्वाहा

நம்: ஸா²க்யமுநயே ததா²க³தாய அர்ஹதே

ஸம்யக்ஸம்பு³த்³தா⁴ய

தத்³யதா² ஓம்′ முநே முநே மஹாமுநயே ஸ்வாஹா

Time to move away from the Varga-Consonants to the end of the Vyanjana group. There are two classes of Consonants that we will see in this lesson - Semiyowels and the Fricatives.

Semi Vowels

The Semi Vowels are called as antahstha अन्तः सथ அந்த:ஸ்த² 배우 આழ் . Four Consonants (Five, if we include the Retroflex I) come under this class.

ya Ш य



ra **J** ₹



la **o** ਜ



va **ध** व





A note one the above retroflex l. It is not usually included in the Traditional Varnamaala. The above letter appears in Vedic Sanskrit and in South Indian Sanskrit. One might note the usage of the retroflex l in South Indian Languages when expressing several Sanskrit words. Words like प्रळय ப்ரளய (प्रलय), वेताळ வேதாள (वेताल) are all spelled with Retroflex l in South Indian languages. The same applies to Sanskrit in Grantha script, where this letter appears often.

In Vedic Sanskrit, it occurs as an allophone of . The first verse of the Rig-Veda goes, agnimite அக்நிமீளே கூற்றின் [īḍa has transformed īļa, with ḍ become ļ] using the Retroflex variant.

Even in Pali, The /d/ in Sanskrit becomes /l/. The Pali equivalent of the word Vaidūrya क्रिंग् केंद्र्य is Veluriya வேளுரிய वेळुरिय, with /d/ becoming /l/ again. As expected, l has a corresponding aspirated [Mahāprāṇa] form which is the allophonic counterpart to a separate letter, it is just formed by adding /h/ to the former.

ļha **ள்ஹ** 萃



In Pali, the above two are considered separate letters per se.

Fricatives

The last set of consonants in the Vyanjana list are the Fricatives i.e. ūṣman கூசுசு ஊல்லமந்

ஊஷூநு

şa **Q** ष



śa **か**²| UU श



sa n 来



ha **ஹ** ह



Notes on Pronunciation

are retroflex consonants. They must be pronounced with the tongue curled up. Closely note the position of the tongue while pronouncing the more-common retroflex plosive —. The tongue must in a similar position while pronouncing these letters. [Even in Tamil, many are blissfully unaware of the variant pronunciation of **ff** which is quite different from **w**. The differentiation now-a-days is getting more and more orthographical - Small la (சின்ன **w**) Vs Big la (பெரிய **ff**)]

is palatal, which is pronounced near the palate (the position while articulating 'ja'). Thus the palatal UU is quite distinct from the retroflex Perhaps, one must be forced to take a Sanskrit version of the Shiboleth* Test (http://en.wikipedia.org/wiki/Shiboleth) :: Ideally, षिबोलेत விபோலத் Vs शिबोलेत மிபோலத் :-P or even better a Tamil one, விப்போளத் Vs விப்போலத் :-)

Letters same as Tamil



^{*}Jean-Luc Chevillard should take the credit for this :-)

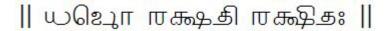
Letters similar to that in Tamil



It is interesting to note that, \mathfrak{m} a so-called "Grantha" letter in Tamil Script has a different from than that of the "real" Grantha /sa/:-)

So the 6th part is over with this. We have completed all the Vowels a.k.a Svara-s and the Consonants a.k.a Vyanjanas-s until now.

The next lesson will be a complete summary of the all the letters covered.



Grantha - 7 - Summary I

|| ஒ் நிலோ ஹ்விக் || |ॐ எசுர் அர்விக் | ஓம்' நமோ ப⁴க்'வதே |



ത്രാലായും അപ്പാരുക്ക് പ്രാലായും പ്രാലായും പ്രാലായും പ്രാലായും പ്രാലായും പ്രാലായും പ്രാലായും പ്രാലായും പ്രാലായു

रूपान् न पृथक् शून्यता । ரூபாந் நப்ரு'த²க் ஸூ²ந்யதா शून्यताया न पृथग् रूपम् । ஸூ²ந்யதாயா நப்ரு'த²க்³ ரூபம் Form is not different from Voidness Voidness is not different from Form

~ From Prajñāpāramitā Hṛdaya | प्रज्ञापारमिता हृदय । ப்ரஜ்ஞாபாரமிதா ஹ்ரு'த³யம்

In the previous lessons we had covered all the Vowels, Consonants and the Ayogavāha-s.

In this lesson, we will be seeing a complete summary of all that we have seen in the previous lessons.

Vowels

There are fourteen Vowels in Sanskrit. They are called Svara-s स्वर ஸ்வரம். *Tamil:* உயிர் எழுத்து uyir ĕluttu उथिर् ऎळुत्तु

aīiīuūṛṭ|अआइईउऊऋऋ। அஆஇ ाः உ ஊ ரு'ரு' ! [e ai o au | लु लु ए ऐ ओ औ। லျ'லூ'எ ஐ ஒ ஒள



There are 5 Short Vowels which are called Hrasva-s ह्रस्व ஹ்ரஸ்வம் - Tamil: குறில் kuril कुरिल् . They have length of one Mātrā मात्रा மாத்ரா - மாத்திரை i.e. Mora

aiuṛḷ|अइउऋल्। அஇஉரு'லு'

சு உ உ ஜ எா

Classical Sanskrit lacks short e and short o (\mathfrak{s} e $\check{\mathfrak{o}}$), however these sounds are present in the Vedic variant as the Allophones of short a \mathfrak{F} \mathfrak{S} .

They are 9 Long Vowels which are called Dīrgha-s दीर्घ தீ³ர்க⁴ம் - Tamil: நெடில் nĕṭil नॆटिल्. These are pronounced with two Mātrā-s .

āīūṭ le aio au | आ ई 玉 乘 ॡ ए ऐ ओ औ । ஆ ஈ ஊ ரு'லூ'ஏ ஐ ஓ ஒள

The Diphthongs are called Sandhyakṣara सन्ध्यक्षर ஸந்த்⁴யகூரம் - *Tamil:* இணை எழுத்து iṇai ĕḻuttu इणे ऎळूत्तु. All the Diphthongs are long vowels in Sanskrit.

Unlike Tamil, In Sanskrit /e/ and /o/ are also considered diphthongs, along with /ai/ and /au/

e ai o au | ए ऐ ओ औ । ஏ ஐ ஓ ஒள

ത്തെ തെ ഒണ

Apart from Hrasva-s and Dīrgha-s, there is Pluta प्तृत ப்லுதம் - உயிரளபடை. They are pronounced with 3 or more Mātrā-s.

In Tamil, the corresponding short vowel is added to make the preceding vowel over-long. Depending on the Mātrā-s to be extended, the equivalent number of short vowels should be added. As in ഥ巾包 and with 3 Matras). Since, the long vowel must get one extra Mātrā, a single short 'u' is added.

However in Sanskrit, the corresponding Mātrā length should be appended. For instance, the Tamil example, if written using Sanskrit convention, will be written as मठ३ marū3 ഥ巧3. In Grantha, the corresponding Tamil numeral is added. But sometimes, the following sign is also seen in some Manuscripts.



Ayogavāha

Ayogavāha are letters in Sanskrit which do not exist independently. They depend on a Vowel to exist. In Tamil, the equivalent term is சார்பெழுத்து.

There are four Ayogavāha-s:

- 1. Anusvāra अन्स्वार அநுஸ்வாரம்
- 2. Visarga विसर्ग விஸர்க³ம்
- 3. Jihvāmūlīya जिहवामूलीय ஜிஹ்வாமூலீயம்
- 4. Upadhmānīya उपध्मानीय உபத்⁴மாநீயம்

am aḥ a(ḥ) | अं अः अ(:) | அம்' அ: அ(:)

田。田:田;

The symbol Ardha-Visarga is used to denote both the Jihvāmūlīya & Upadhmānīya.

Other Symbols

There are 2 more symbols in Grantha

- 1. Candrabindu चन्द्रबिन्दु சந்த்³ரபி³ந்து³
- 2. Avagraha अवग्रह அவக்³ரஹம்

am ' | அம் ் (அ)



(Summary of Lesson 1 & Lesson 2)

Consonants

The Consonants of Sanskrit, can be summarized with all their Attributes as follows.

Sparsha

Sparśa: Plosives - The 25 Varga Consonants from Ka to Ma. They are classified into five based on the place of articulation.

kaṇṭhya*: Velar - ka kha ga gha na | क खगघड | க க² க³ க⁴ ங

(* Though they are usually termed as kaṇṭhya < kaṇṭha : Glottal. They are articulated at the Velar Position i.e. Jihvāmūla.)

க வே அவு ஐ

tālavya: Palatal - ca cha ja jha ña | च छ ज झ ञ । म म² श्रु श्रु 65

ചെ ചാ ജ പാ കെ

mūrdhanya: Retroflex - ţa ţha ḍa ḍha ṇa | ट ठ 롱 ढ ण । L L² L³ L⁴ ணा

上 0 20 20 601

dantya: Dental - ta tha da dha na | त थदधन। த த² த³ த⁴ ந

あるまの 戸

oṣṭhya: Labial - pa pha ba bha ma | प फ ब भ म । ப 니² 니³ 니⁴ ഥ

ചെ ഖെ ബ ഈ ഉ

The Un-Voiced (Aghoṣa) Varga Consonants are known as Kaṭhina (Hard Consonants).

ka kha ca cha ṭa ṭha ta tha pa pha | क ख च छ ट ठ त थ प फ | க கि² ச ச²ட ட² த த² ⊔ ⊔²

കെ വെ ചാ ച െ ഠ ക യ പെ പ

The Tamil Equivalent term would be வல்லினம் vallinam विल्लनम् (வல்* < வன்மை means Strong/Hard in Tamil) . The Tamil Vallinam class consists of க ச ட த ப ற | ka ca ṭa ta pa ṛa | क च ट त प ऱ (Tamil lacks Aspirated (Mahāprāṇa) Consonants & ṛa is unique to Dravidian languages)

The Voiced (Ghoṣa) non-nasal Varga Consonants are called Mṛdu (Soft Consonants)

ga gha ja jha ḍa ḍha da dha ba bha | ग घ ज 軒 로 ढ ෧ 위 । க³ க⁴ ஜ ஜ² ட³ ட⁴ Ц³ Ц⁴

ചെ ജ 🗗 മ മ ബ ച

In Tamil, the Voiced consonants are mere positional variant of the Unvoiced consonants. Hence, they are not distinctly represented in Tamil.

The Nasal Varga Consonants are called Anunāsika. They are considered Alpaprāṇa (Unaspirated) and Ghosa .

na ña ṇa na ma | ङ ञ ण न म । ഥ ஞ ண ந ഥ

They Equivalent Tamil classification is **மெல்லினம்** měllinam मेल्लिन्म्. This Měllinam class consists of **ந ஞ ண ந ம ன** (The extra consonant **ன** न na is unique to Dravidian Languages). Interestingly, the Tamil name means **மெல்*** < **மென்மை** Soft. The Tamils considered the Nasals as soft sounds while, for the Sanskritists the Voiced sounds were Soft.

Antahstha

The next set of Consonants, are the Antaḥstha: Semi-Vowels.

The Equivalent Tamil Class is இடையினம் ițaiyinam इटेयिनम्. This ițaiyinam class has ய ர ல வ ழ ள | ya ra la va la la la la र ल व ऴ ळ (ழ la ऴ is again a unique Dravidian character). Antaḥstha carries the same meaning as well. Antaḥstha means -in between-. Even in Tamil இடை* implies -in between-. These letters that were between Vowels and Consonants i.e. Semi-Vowels, hence named so.

The Antaḥstha are all Alpaprāṇa & Ghoṣa.

Ushman

The last set of characters is the ūsman: Fricatives.

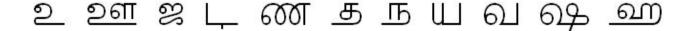
śa sa sa ha | श ष स ह | ஸ²(ஶ) ጪ ஸ ஹ

ഗ്ന ചെം ബം ച

The Ushman consonants are all Mahāprāṇa. Among them śa ṣa sa are Aghoṣa, while ha is Ghoṣa.

Characters same as Tamil

A number of Grantha characters are nearly same as the equivalent Tamil characters. However, do note the subtle differences from the Tamil Equivalent. (Grantha L has a short vertical bar attached, & Grantha 23, 55, 600 have their descenders above, to ease the Formation of Conjuncts.



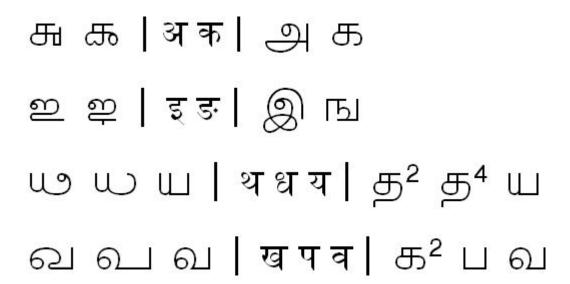
Characters similar to Tamil

There are some characters which are somewhat similar to the Tamil letters. These are listed below along with the Tamil characters.



Similar Characters

There are few characters which are closely resembled in shape. However, do note the distinct variant strokes and shapes that differentiate the characters.



Now that the Consonants and Vowels are completely covered. In the next lesson, we will move on with the Vowel Signs.

|| யிலோ மக்ஷதி மக்ஷித் ||

Grantha - 8 - Vowel Signs I

|| 60 நகொ शाणश्चिक || |ॐ नमो मारजिते । ஓம்' நமோ மாரஜிதே |



The Buddha's knowledge is endless, just like the Great Sky While speaking of it aeons may be destroyed, but the Buddha's virtues will never decay.

Grantha being a Brahmi-derived script, is an Abugida. Therefore it uses special vowel signs to denote the Consonant-Vowel combinations. (*Tamil:* உயிர்மெய்யெழுத்துக்கள் उथिर् मेथ्येळुत्तुक्कळ् uyirmeyyeluttukkal). The various Vowel signs are appended before/after/above the consonants to denote the Vowel Sound.

The Vowel Signs are nearly the same as in Tamil [except for the Sanskrit-specific Vocalic Vowels \(\frac{\text{S3}}{3} \) \(\frac{\text{61U}}{3} \)] so it will be breeze to pick them up :-)

(The Circle that appears in some of the examples denote the consonant position)
We'll see the first 10 Vowel signs in this lesson.

Vowel Signs

Virama

The Virāma, [the Grantha Equivalent of the Tamil Puḷi புள்ளி பூடை (Dot) ்] is used to denote the pure consonant. It is placed to the top of consonant, it is similar to the Telugu Virāma sign. (்)

Pure consonant gh : घ् : க்⁴

The Virāma Sign may also be placed next to the Consonant 6115, instead of the placing it in the on the top.

Apart from these, there are special forms to denote the Vowel less consonants, which will be dealt later

-a

Like all Indic scripts, is inherent in the consonant. it has not have any specific sign associated with it

The -ā Vowel sign is placed next to the consonant :: σ चा $c\bar{a}$



-i Vowel sign is placed at the top of the Consonant, also extending to left of the consonant :: ठी लि li

-ī Vowel sign is placed at the top of the Consonant :: 🔌 दी वा

-u Vowel sign is placed to the left of the Consonant. Unlike Tamil -u, in Modern printed Grantha -u doesn't ligate with the preceding consonant. However, in the Medieval/Manuscript Grantha, -u is found ligated with the consonants :: भण स् su

-ū ৃ ু

Similar to - u, - \bar{u} is also placed next to the consonant. Though unligated in the Modern form, it is found ligated in the Medieval variant :: \mathbf{g} ज् ju

-ṛ Vowel sign is placed to the left of the consonant. As like -u/ \bar{u} it was ligated in Medieval/Manuscript Grantha, but is unligated in the Modern printed Grantha :: $\dot{\mathbf{L}}^4$ (ந ' भू bhṛ

- र Vowel sign is placed to the left of the consonant :: कं³ फ वृ g र

-] ံညျှ' ခူ

-! Vowel sign is simply **fil** placed next to the consonant. It doesn't have special vowel sign :: க்லு' স্কু k!

Very rarely, the Vowel 610 is also placed below the consonant 610.

- Ī Vowel sign is placed next to the consonant :: कंआ़ ' क्र k Ī

It can also have below-consonant form like -!

ța ∟ ट

has special forms with Virama, /i/ and /ii/ Vowel signs respectively. Similar to Tamil, where special forms such La Le exist for L.

The remaining vowels & Ayogavāhas will be covered in the following lesson.

BTW Wish you all a prosperous and happy New Year 2011:-)

<u>ഈ</u> ക് െംഖക്സസു ഗ്ന്നാം

nūtana samvatsarasya śubhāśayāḥ | नूतन संवत्सरस्य शुभाशयाः |

நூதந ஸம்'வத்ஸரஸ்ய ஸு²பா⁴ஸ²யா:

|| யிலோ மக்ஷதி மக்ஷித்: ||

Grantha - 9 - Vowel Signs II



லாம் து லாம்தா ஆர்க்வா ஹிலாம் வாட்பிலாம் தெ லாம் सिंग्टिक क्षेडिक லை இத் லை இத் மொன்மா सारं तु सारतो ज्ञात्वा हयसारं चाप्यसारतः ते सारम् अधिगच्छिन्ति सम्यक् संकल्प गोचराः லாரம் து லார்தோ ஜ்ஞாத்வா ஹ்யலாரம் சாப்யலாரத:

தே ஸாரம் அதி⁴க³ச்ச²ந்தி ஸம்யக் ஸம்′ கல்ப கோ³சரா: Having known the essence as the essence, non-essential as non-essential They attain the essence, feeding on right thoughts

In this lesson, we would be seeing the signs for 4 Vowels and the Ayogavaha-s.

Vowel Signs

The -e Vowel sign is placed before to the consonant as in Tamil :: **C**L³ बे be

-ai Vowel sign is also placed before the Consonant like Tamil. It is formed by placed two -e signs adjacent to each other: னத that

-o Vowel sign is a composite sign, placed both before and after the consonant :: **ಅ**

-au has two forms. The first form is same as Tamil, the next form is without the -e sign. Both forms are seen in usage :: នៃសា² खौ khau

The form 616T is also seen as a variant in printings.

Ayogavaha-s

The Ayogavaha-s are placed simplex next to the consonant (like the Vowels) ::

The 9th lesson is over with this. The lesson will cover the special vowel-less forms that are used in Grantha.

Notes:

* These forms were introduced the Christian missionary Beschi (a.k.a Viramamunivar) around 1700's CE. Old Tamil didn't have special signs of short e and short o. A Pulli was placed on the vowels and the corresponding vowels signs to make them short. The Tamil Grammar treatises (starting from Tolkappiyam) also explicitly specify that short /e/ and short /o/ should have a Pulli. The Missionary Beschi had ignored all that and reformed the Script what he basically saw as an 'informity' in the Tamil script (i.e. The Vowels taking a Pulli).

Thus the current σ and the corresponding Vowel signs σ σ σ in the pre-Beschi Tamil script indicated the long vowels. The short vowels for these were traditionally formed by placing the Pulli over them as described earlier. He modified the shapes of the vowels & the corresponding signs to create the longer counterparts (σ, σ, σ) . So, the Traditional long vowels (those without Pulli) went on to represent the short Vowels, and the new forms created by Beschi denoted the long vowels.

Pre-Beschi e's and o's are shown below. Those with Pulli are Short and those without pulli are long.

Grantha didn't undergo any such reformation, thus retaining the Kombu (\mathbb{Q}) for denoting long e and long o.

|| யிலோ மக்ஷதி மக்ஷித்: ||

Grantha - 10 - Vowel-less Consonants

|| 60 正62T இமாய || |ॐ எசு ் செர் செர் தம்' நமோ இநாய



கூஸ்தீநாஸ்தி விநிஉருக்க கூதிநெமாதி வஜிர்க் வுகுதா ஜாகிநிலெர்மு மைவிக்க அஸ்திநாஸ்தி விநிர்முக்தம் ஆத்ம்யநைராத்ம்ய வர்ஜிதம்' ப்ரக்ரு'த்யா ஜாதிநிர்தே³ஸ்²ம்' த⁴ர்மசக்ரம் இஹோச்யதே Free from being and non-being, without Self or non-Self The Dharma-Wheel is said to be the explanation of Nature and of birth

In the last lesson, we had covered all the Vowel signs, in this lesson we would be seeing the special vowel less forms.

In **Lesson 8**, I had commented that there are special vowel less forms along with the Virāma based ones. We would be seeing those forms in detail in this lesson. So as such, this would be a very short lesson.

Usually in Grantha, when /t/, /m/ and /n/ appear as pure consonants at the end of words, they take special forms as show below.

t **த்** त्



n **ந்** न्





These are special forms that are more often seen in Grantha.

The other consonants have also forms like this, which can be found in Manuscripts. But they are not found in any printings. These forms would suffice for an average Grantha user.

However, the forms with the Virama are equally valid as well. Thus,



They above all are just 3 different ways to write the same Vowel less consonant m $\dot{\mathbf{D}}$ \mathbf{H} . The last one being the usual convention followed, they former two are also equally valid forms.

Some words with these forms



I suppose, people must be able to read the above words by now :-)

This lesson ends with this. The next lesson would be a summary of all the Vowel Signs that have been covered.

|| யிலோ மக்ஷதி மக்ஷித்: ||

Grantha - 11 - Summary II

|| ெ ந8ஃ ஷெல்லிஜோய || |ॐ எசு: षडभिज्ञाय । ஓம்' நம்: ஓட₃பி⁴ஜ்ஞாய |



குலெவநா அ வா@ாந் வண்டு தாந்ன் லெவநா வூஜா அ வுறி ஐநீயாந் வை கல் உழு@ உது உ அள்ள ப வள் புர்க்கி பர் பண்டி தாநஞ்ச ஸேவநா பூஜா ச புஜநீயாநம்' ஏதம்' மங்க லம் உத்தமம்' Not associating with fools but associating with the wise honouring those worthy of honor: this is supremely Auspicious ~ Maha Mangala Sutra (Pali) | மஹாமங்கள் தத்திரம் (பாளி)

Time for another Exotic Summary:-)

In the previous two lessons, we have seen the various Vowel Signs associated with the Vowels. We will be seeing a summary of all those signs in this lesson.

The Dotted Circle that may appear in the below images. It denotes the position of the Consonant with the Vowel sign.

Vowels Signs Summary

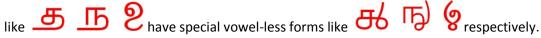




The Vowel Killer- Virama



The Virama can be placed either directly over the Consonant or adjacent to the consonant. Consonants



Variants

has a Variant Vowel sign, where the vowel is placed below the consonant as in Also, Also, has a variant Vowel sign without the adjacent 'kombu'

Ayogavaga-s



Consonant-Vowel Matrix

6 5	கா	£	£	æ <u>~</u>	# -10	#J	#	കുഞ്
ഖ	വ്	ലി	ಪ್	ഖം	ഖക	ബ്	ലൂ	ഖ ബ
S	லா	S)	S	δ.b.	⊕ &	മു	ව ී	ு வ
வ	வா	ഖി	ഖ്	வு	வ-ூ	வர	வூ	வன
₽ P	ஷா	軥	亁	ф- Б	₽ -⊕	#J	2 J	உவ
อา	உர	வ	ച്	ற் ு	வ-ூ	_ವ ಗ್ನಿ	ച്ച	ചാബ
ಶಾ	ஊா	ဆပြ	<u>ఖ</u> ర్	ை	உ-டு	್ಟಾ	ಶರ್ಷ	ತ್ರಾಲ್ಟ
23	ஜா	જી	88	ஜு	8- 0	² J	8	ஜன
€	æ∪ r	€€	æ\$	₩ <u>~</u>	ಕು−⊕	சூர	್ಕೃ	குள
	ஞா	\$	€	&	தூ	தூ	ಶ್ಮ	சூள
4	Ļ г	坾	بد	4-6	└ -®	4 J	4 J	டுவ
0	ОП	ව	8.	0-0	o⊕0	ൃ	୍ ଅ	Oat
ಬ	ಬ್	ଆ	%్	พ-	ಬ-⊕	బ్బ	22,7	ขดบ
ಬ	ಬಾ	શ્કી	ాట్	ಬಿ-	~ ල	ಬಿ	~. .~.	% ೧೮
<i>ର</i> ୪/	ணா	‱fി	ഞീ	ண - ந	<i>‱</i> −6) 6007	ഞ്ച	<i>জ্যা</i> না
.5	_ 5 1	æ ∂	\$	₫ つ	. த ூ	5 J	த ூ	_5ടേബ
10	யா	પ ઇ.	us	W-0	w⊕	wJ	wj	மன
우	भूग	ϕ_j	\$	£-0	4 -6	₽J	e J	ខ្គារ

கள்	Q#	ഒെ	கொ	கௌ	<i>5</i> 6€	# :
வள்	Qeu	<mark>ଜ</mark> େଇ	வொ	வெள	ഖം	ഖം
வர்	ெ	.ഒച	ெதா	தெ முள	900	ာ် လ
வள்	வெ	a வெ	வெர	வெள	ഖം	ഖം
^{உள} 3	G₽.	ଭର≋	Q _₽ r	செள	\$.0	\$0.0 0
உள்	ල _න	ବଦ୍ଧ	வொ	வெள	ചം	ചു
வை	ತಿ ಶಾ	ඉමන	Gent .	வெள	ഇ	ಶ⊽ <u>್</u> ಥ
ஊூ	GB	ବରଛ	ஜொ	ஜௌ	ജം	ജം
_{கூன} ் 3	Q _₹	മലെ	செயா	ெஸ்ள	€ U0	F 00
ை3	ରଞ	ଭ ୍ ଚ	⊝ෙමπ	ිල්ණ	ల ం	€8
டுவ்த	ର _{୍ଦ୍}	ବଦ୍ର	$Q \sqsubseteq r$	டுள	۲°.	∽ 8
ௗვ	6 0	ଭ ଢ଼	Q or	೦ಾಗ	00	08
ಬಣ್ರಾ	ର ୍ଷ୍ ଥ	೦೦ ಬ	Qur	வெள	ಬಂ	ಬಂ
வள்	Qv3	ବବଧ	Qur	බෲ ක	ಬ•	ಌ೪
ண்ள 3	ணெ	ରର 🗪	ணொ	ணௌ	<i>ल्ह्म</i> ०	ഞ്ഞ
<i>-</i> தன 3	O_5	ଚତ୍ର 🍜	ெ_தா	<i>ெ£ள</i>	_ 50	<u></u> 3
மளத	ଭାଜ	ଉ ଭ	Wunr .	യെണ	10 0	وف
°₽1113	Qq.	<i>ଭ</i> ଢ଼	0¢1	சௌ	% -0	4 0

S B WIT W-0 WJ E S P WIT Was B ъ _15 _IBIT J5 ¬o <u>15</u>-6 -EJ -E_J _நன ച പ് ച வ-ூ ചു ചൂ வள മ്മി ് ஹா മാം வ-டு ഞ് ച്ച வை ബ് ബ- ബ-ക ച வா ബു ബ്ല ബബ త్ 2 9070 ை-டூ 2 **SOIT** Sy.T സ്ത உள શ્ર કુ 81 8 or 8 8-6 ೭ 87 වීගැ ß B W **WIT** ш-**©** W-D wJ யூ யன رق щ ரு TUT IT [U -D **₽**-₽1 டிபி முவர මේ **ම**ි 0 @ா **®**-€ **©**⊸ @J യ്ക് ത്ത ച ഖീ ഖ வா ഖം ഖ എ ഖു ചൂ **ଭାବ** ബ ജി ളെ 62_ TO **െ**—⊕ ∞_J ഇ_ബ υd ൾ ഹി voj S COL ক ক TO TO ശബ ஷ ஷாஷி ဆန် ல் வ விட்டு OF.T ஆ ஷன മസി ക് സെ-வடு லா an T സ്ത് മസഞ മ്മ മഹി **®**⊅0-€0 യാ DOT ஊ ஹவ

_{மள} 3	QU	ବବ୍ଦ	QUI	Qua	Wo	8
_ தள ு	Q_5	ae_is	Q_Бr	ெள	<u> 5</u> 0	ъ°
ഖങ്ങു	െ	മെപ	வொ	வெள	ഖം	പം
உள் 3	ಅಶಾ	ලටංග	ஹொ	செவ	e vo	മാ
വേണ്ട് 3	മെ	മെബ	வெர	வெள	ബം	ബം
உள்	Oಕಾ	ଜ ଜ୍ଞ	ஹொ	சௌ	99 0	န္တာဝိ
8au 3	ଭଞ	ଜ ଇଃ	Q8r	ල8ණ	80	88
யள்ვ	Оm	வெய	பொ	யெள	що	m ₈
ருள் 3	ெ	ଉ ଭାଦ	Oron	ெரள	ισο	, LD.8
ை3	ଜ ଞ	ବବ	Q@r	ெ®ள	@ °	€8.
வள்	Qa	<mark>ଜ</mark> େବ	Qair	ெள	ഖം	ഖം
உள்3	Ø∞_	ලබන	வெர	ಡಿ⊛್ಷಷ	೯೦	∞್ತೆ
ശങ്ങ	Qvo	ଌଌ୕୶	ணெ	Qvoan	VOο	vo%
ஷளத	Q ₀₉	ଉ ଦ୍ଧ	ஷொ	9 வெரிவா	ஷ	കുട
வை	ලින	ලුමනා	லொ	Gena	മ്പാ	െ
<u> </u>	ஹெ	ଜନ୍ମ	ஹொ	செலள	<u>ഛ</u>	ക്താ

So, in the next lesson, we will start looking at simple words in Grantha.

|| யிலோ மக்ஷதி மக்ஷித்: ||

Grantha - 12 - Conjuncts I

|| ஒ் நிரை உருவு இரய ||

|ॐ नमो दशबलाय । ஓம்' நமோ த³ைப³லாய|



வதிர்க் விர்ஜ் உக்ரம் லோகநாதே²ந தாயிநா உத்பந்நா ரதநா த்ரீணி லோகே பரமது³ர்லபா⁴ The dust-free (Dharma) Wheel was set rolling by the Lord of the World And the three jewels, which are exceedingly rare, arose in the world.

People who may have attempted to learn any Indian script other than Tamil, would have surely faced the difficulty of learning the conjunct characters to represent consonantal clusters like /pra/, /ksha/ etc.

These conjunct characters are called Samyuktākṣara-s

All the Brahmi-derived scripts' consonants have an inherent 'a' in them. As discussed in previous lessons, a Virama (like that of Tamil /Pulli/) is used to remove the inherent vowel and represent the pure consonants (i.e. **க** क - /ka/ & कं क -/k/)

When there is a necessity to represent a cluster of consonant sounds such as /kt/, /ktv/, /kr/, /ky/ and the like, since the times of Brahmi & Kharoshthi, the approach is to also cluster the consonants visually. These clusters are the Samyuktākṣara-s. All Indian Scripts excepting Tamil inherits the legacy of these conjunct characters from Brahmi. Tamil had disregarded the Conjunct formation of Brahmi at the initial stage, when Asokan Brahmi was adapted to write Tamil as Tamil-Brahmi. An explicit pulli was invented to do away will all the complex ligatures.

In Tamil, The Samyuktaksharas are prevented by placing the Pulli explicitly, to form the pure consonant. Any complex clusters, could be easily represented by using the Pulli to denote the pure consonants in the cluster. Consider லக்ல்ப்ப as opposed to লক্ষ্কেন্য. But other scripts have complex shapes, forms and rules to produce these Samyuktaksharas.

[As a side note, the other Script which shares the concept of Dot - / Ta. *Pulli* / is the Thai script. The Thai Virama is called *Pinthu* (< Skt. *Bindu* (Dot)). Thai Script (which is infact derived from the Pallava Grantha) also had reformed itself from all the conjunct formations. While the Tamil *Pulli* is placed above the Consonant, the Thai *Bindu* is placed below the Consonant.]

Grantha as it goes, shares the same legacy as the other Indian Scripts. It uses the Samyuktaksharas very extensively to denote complex consonantal clusters. When combining with Vowel Signs, these Samyuktaksharas are considered as a single written unit, and placed with the Vowel signs.

We will be just seeing a short introduction to the Concept of Samyuktsharas in this lesson.

In Grantha Script, the Samyuktākṣara-s are formed in three ways.

Stacking

In this, the Samyuktakshara-s are formed by stacking the consonants on each other. Consider, the consonant cluster /kta/ - कंक क्त. The corresponding Samyuktakshara in Grantha can be formed as below



Combining

Here, the shapes of the consonants are fused together to form the Samyuktakshara-s. Consider /jna/ **ஜ**ஞ 习. Even in Tamil, there is **ಕೊ**9 which is a combination of **க்+வை**.

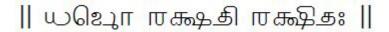


Special Signs

Consonants such as /ra/, /ya/ morph themselves into special signs when occurring as a part of Samyuktakshara. The Special Samyuktakshara forms are as follows.



We will be seeing about each of these types of ligatures in detail, starting from the next lesson.



Grantha - 13 - Conjuncts II

|| ் மலாத்கொ

| ॐ नमोऽद्वयवादिने | ஓம்' நமோ(அ)த்³வயவாதி³நே |



சுநலிலாட்பு இ சுலாஷ் இ சுநு கூநு கூந் கூந் கூந் கூந் கூற் கூற்கில் குற்கில் கில் கிற்கில் குற்கில் குற்கில் குற்கில் குற்கில் குற்கில் குற்கில் கிற்கில் கிற்கில்

In the last lesson, we have seen the basic introduction to Saṃyuktākṣara-s a.k.a Conjuncts. Now, we will get to know more about them in detail.

We'll cover Combining Samyuktaksharas & Stacking Samyuktaksharas in this part.

Combining Samyuktaksharas

As discussed in the previous part, these are formed by fusing the shapes of the consonants.

Usually, the second consonant prominently changes shapes to completely fuse with the first consonant to generate the Samyuktakshara.

In other cases the first consonant changes shape to fuse with the second consonant.

* Can also change shape when forming a Samyuktakshara. Alternatively it also retains its shape as shown before.

Please spare some amount time to learn the shapes of these Samyuktaksharas.

Stacking Samyuktaksharas

When Combining Samyuktakshara-s are not possible, the consonants are stacked on top of each other to create the Samyuktakshara-s. The Miniature version of the second consonant is placed beneath the first consonant.

A few possible stackings that is possible.

So, whenever a consonant appears below another consonant, it must read as a double-consonant.

த வில் must be read as த்ஸ त्स tsa. In the same way, இ is சனக்ல் gla, வி is ஜ்வ ज्व jva, இ is த்3ப4 द्भ dbha and so on.

The same samyuktakshara can take both Combining and Stacking forms. Thus, তি are both valid Samyuktakshara forms of ஸ்² চ থ্য śca. However, if a consonant cluster has a valid Combining form, it is usually preferred than the Stacking form.

Vowel Signs

The Samyuktaksharas act as single cluster in the placement of Vowel Signs.

ஞ்ச	த்³த⁴	த்வ	ஸ்²ச	ந்த⁴	ந் <mark>த</mark> ³
ञ्च	द्ध	त्व	श्च	न्ध	न्द
<u>கு</u>	<u>ಕ</u> ು	<u> কু</u> গা	டுப	ľω	ष्ट्
ஞி	ಕ್ರ	ക്ചി	ശ്ചി	யி	நி
ക്ഷെ	಄೩	செவ	ெங	ெங	நெ
த்²ந	க்த	സ്²ഖ	ஸ்த	த்த	∟³_ ⁴
थ्न	क्त	श्व	स्त	त्त	ज िल
Б	.	ហ្គ	യ്യ	ච ූන	ಬ್ಬ
те Ге		ហ្គឺ	യ്ക്ക്	උතු	బ్జ్
நூ	தி	ហា	ஹா	தூ	ಜ್ಞಗ

That's all for now. We haven't discussed the Samyuktakshara forms of $\ensuremath{\square}$ & $\ensuremath{\overline{\square}}$.

We can see their conjunct behavior in detail in the next part. Adieus!

Grantha - 14 - Conjuncts III

|| ஒ் ந்ளே விநாயகாய ||

|ॐ नमो विनायकाय |ஓம்' நமோ விநாயகாய |



நை உருபா ஹி யெ ஸ் த்ர வி விநாயக் நஷ்டமார்கா ஹி யே ஸத்த்வா மார்க ம்' தேஃஸே மி உத்தமம்' நயாமி பாரிமம்' தீரம்' தஸ்மாத் அஸ்மி விநாயக்: To those beings who have lost their way I point out the Path supreme And lead them to the farther shore, therefore I am Vinayaka

We had seen in the detail the Combining & Stacking Saṃyuktākṣara-s in the last series. Now, we will see the Conjunct forms of -y- and -r- as they deserve separate discussion.

-r- Conjunct

Post-Consonantal Form

Unlike other Consonants, when -r- occurs as the final part of the consonantal cluster i.e. in the post consonantal position, it morphs itself into a special character.

In Some cases, -r- conjunct may fuse with the /ta/ and /sha/ to form the Samyuktakshara.

śra ஸ்²ர 匆

Our own Tamil *Sri* / is derived from this /shra/. However, sometimes the disjoint form also seen in print.

tra **த்**ர す

For /tra/, the usual disjoint conjunct form 5 is more usual in print.

Pre-Consonantal Form

-r- has also has a special form, when -r- appears in the first consonant of the cluster. It takes a position next to the Consonant.

rjha **ग्रंश्व**² ई

$$f$$
 பா \leftarrow பா $+$ ந

rgha **ர்க**⁴ र्घ

-y- Conjunct

Similar to -r-, -y- has also a special form when appearing in the post consonantal position of a cluster.

tya **த்ய** त्य

dhya ∟ं⁴Ш ढ्य

When /ya/ occurs as the first consonant of the cluster, the cluster behavior is normal as usual. (ப்ப य्य yy is an exception, we'll come to that later)


yka **ய்க** य्क

Vowel Signs

Similar to other Samyukaksharas, -r-, -y- also act like a Single unit with all Vowel Signs except /i/ and /ii/

ப் ³ ர	ர்ல	ச்ய
ब्र	र्ल	च्य
ஹ்	യ ൂ	ചു
ஹூ⊓	⊚ரி⊓	ച∂⊔
ബ്	مڑھ	வி
ബ്ರ	െെ റൂ	ചെ
ബെ∕⊓	െറ്റി	ചെുп

With /i/ and /ii/, the Vowel Sign is placed on top of the Consonant, rather than the -r-, -y- Conjunct sign.



This covers the basics of Samyuktakshara formation in Grantha.

People must now be able to read the name of the Lipi itself.

்றாஸ் இவி

grantha lipi | க்³ரந்த² லிபி | ग्रन्थ लिपि

We'll see some more complex conjunct formation further in the series. Another 5 more Lessons and this series should be over :-)

|| யிலோ மக்ஷதி மக்ஷித்: ||

Grantha - 15 - Conjunct IV

|| ஒ் ஈதொ உழுச்பாா ||

|ॐ नमो मुनीन्द्राय | ஓம்' நமோ முநீந்த்³ராய |



ராஜ் வொலெப்பி விக்கி மாக வாக்கி வாக்கி வாக்கி வாக்கி வாக்கி வாக்கி வாக்கி வர் விக்கி விக்க

We have been seeing only simple Samyuktakshara-s with only two consonants in the cluster. As expected, Conjuncts in Sanskrit can be more complex with 3 or even more consonants in the Cluster.

We'll see how to represent such complex conjunct formation rules in Grantha script.

Nasalized Ya

In the previous lesson, I had commented, 山山 屯屯 ýy is an exception to the usual conjunct -y-rules. Usually, *yya 山山 আ* is represented as other /ya/ is stacked below.

-ry- Conjunct

During the last part, we had seen how -r- and -y- will take special forms, when they occur as a part of Samyuktakshara. So, how do we represent the Samyuktakshara- rya fill 4?

To put it in Jargon - The pre-consonantal form of -r- takes priority rather than the post-consonantal form of -y- :-). (i.e) sūryaḥ ஸூர்ய: स्यः is written as のうしい。 using the pre-consonantal form of -r-

For Complex Conjuncts with -rya- as an element like *bhrya ப்*ர்ய झ्र* the special signs are placed next to each other.

Complex -y- Conjunct

For Triple Cluster Samyuktaksharas with -y- as the final element, the first two consonants must be first clustered [either by Stacking or Combining] and then ya sign should be added.

(e.g) rkya **ர்க்**ய र्क्य, ntya **ந்த்ய** न्त्य, psya **ப்ஸ்ய** प्स्य

Complex Stacking Conjuncts

So far in the previous lessons, we had seen only stacking conjuncts with two consonants. In Grantha, another consonant can be added beneath, to form complex Samyuktaksharas. The Consonant Stack will have the first consonant in full width, and other two following consonants as miniatures one below the other.

Triple Stacking is applied when the entire three consonant do not have any combining forms with each other, and the only means of clustering the consonants is Stacking.

Consider spla ovilo Fro, klva sion for They are written as three level stacking.

When -r- & -y- occur as the second element in triple clusters., the miniature forms are used instead of their special conjunct signs. (e.g) grda 访访哲 延 & kyva 访山口 平石

Complex -r- Conjunct

Post-Consonantal -r-

For Stacking Conjuncts, the Miniature version of the samyuktakshara sign is placed when -r- occurs as the final consonant in a Triple cluster. (e.g) stra fivin モオ

For Combining Conjuncts, the regular post-consonantal -r- sign is applied as usual. (e.g) *ndhra* **ந்த்** ⁴ \mathcal{T}

ந் + ய் +
$$\pi$$
 → நூ் + π → நூ

Pre-Consonantal -r-

When Triple clusters appear with pre-consonantal -r- occur - the final consonants barring -r- is clustered first and then the pre-consonantal -r- sign is applied. (e.g) rśca ਸੁੱਚਾਂ & rṅga ਸ਼ਿੱਲਿਡ ਤ੍ਰੀ

Complex Combining Conjuncts

We had seen combing Conjuncts with only two consonants. Three consonants can also combine to give a single ligature.

They are usually only two such Samyuktaksharas in Grantha - ntva ந்த்வ சுஎ & ktva க்த்வ சுஎ

That's all (atleast :-P) for now.

We'll be seeing some more on Complex Conjunct formation in the next lesson.

Grantha - 16 - Conjuncts V

|| ஒ் ந்ஜ் ஸ்ரீவநாய ||

|ॐ नमः श्रीघनाय |ஓம்' நம: ஸ்ரீக³நாய |



It has been four lessons into Conjuncts and there is still lot more to go [Do Bear!].

We had seen conjuncts upto 3 consonants in a cluster in the last lesson. We will see some more conjunct formation rules in triple consonantal clusters, and then move on to clusters with four or even more consonants.

Combining-Stacking Conjuncts

So far, the Triple conjuncts we had seen were either completely stacking a, completely combining 6501, or used some special signs of -r- and -y-

What if any of the two adjacent consonants forms a combining Conjunct, and the other has only a stacking form? As said before in <u>Lesson 13</u>, always the Combining forms have more priority than the stacking form.

The Combining Consonants must be clustered first and then be stacked as required with the remaining third consonant. I know the description is very hazy, let's see two some examples.

Consider two Samyuktakshara-s *ndbha ந்த்³ப⁴ ஈ. & stva ஸ்த்வ स्त्व*. We'll apply the above rules to form the Samyuktakshara forms.

As seen above, first the combining conjuncts are formed and then they are stacked. As simple as that :-)

Now, if both the adjacent consonants have combining forms, which is to be Combined and which is to be Clustered? Well both!

ndva **ந்த்வ** न्दव

Both the above forms are valid. You can choose anything you like!

Quadruple (and more) Conjuncts

Before moving on to Samyuktakshara-s with 4 (or more) consonantal clusters, we'll sum up the necessary points

- The stacking limit* of Grantha is three
- Consider the combining conjuncts as a single written "akshara" during conjunct formation
- Combining Conjuncts must be formed first before attempting to stacking
- The pre-consonantal -r- is always considered last while forming conjuncts [except for -ry-]
- Post-Consonantal -r- and -y- take their usual special forms when appearing as the last part of the cluster.

Now that we know the necessary basic let's move on.

Consider the Samyuktakshara দোঁ চার্টা কর্মনা nkṣva which has four consonants.

Essentially, the above is triple-stacked conjunct with three written "aksharas".

The Stack can have at most three written "aksharas" and not more than that. When they are four written "aksharas" & all of them show stacking behaviour, the last three consonants are stacked and the first consonant is written with a Virama.

ங்க்³த்⁴வ इउ€व ngdhva

If the first consonant with Virama has a Special <u>Ligated-Virama form</u> it can be used too as in

් ක් ඩි

When a five level stacking is required (which are extremely rare), the first two consonants are stacked with a Virama and then last three consonants are stacked. (2+3)

Some more clusters with four or five consonants:

A complex Samyuktakshara with -y- : த்ப்ஸ்ய त्प्स्य tpsya


த் + வ் + வ் + ய
$$\rightarrow$$
 தி + ய \rightarrow தி)

A complex Samyuktakshara with -r- : ர்த்³த் 4ம द्धारdhma

(Since *ddha* is a combining conjunct, the stack has been reduced to a dual-level)

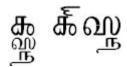
Notes:

1. Grantha can have a four-level stacking, but it's very rare.



For all practical purposes, the limit can be taken as three.

2. Some typesetters limit the stacking to a dual-level, in that case instead of a three level stacking, the first consonant has a Virama-form and the last two consonant are stacked.



3. Grantha Typesetters have attempted to print the Conjuncts in a number of ways.

For Instance, **ந்த்வ न्त्व** ntva can take several forms in print.



All of them are valid representation of /ntva/.

Even the special forms of -r-, -y- are too not mandatory. It is quite valid to write them as stacks instead.



What has been presented here till now is the usual conventions that are mostly applied during the Conjunct formation in Grantha Script. It doesn't the mean the other possibilities are wrong, just that they are not so usually used. That's it.

So with this, the entire basics of Grantha script is covered.

(I have skipped the Vedic Grantha with the Svara Markers and other Vedic Characters)

All that we have seen is just bits and pieces of the Aksharas:).

So, In the next few lessons, we will be seeing some basic Sanskrit words & phrases in Grantha.

|| யலோ மக்ஷதி மக்ஷித்: ||

Grantha - 17 - Grantha Fonts & Softwares

|ॐ नमः शास्त्रे |ஓம்' நம: ஸா²ஸ்த்ரே |



சுவிெது வுறவாநு வுறையாந் விதுகாயல் தயாறத் உரெத் விவியாந் வுறிஹாந் ஸ்தூநா ஹித்காரணாக் அசிந்த்யோ ப⁴க்வாந் பு³த்³தோ⁴ நித்யகாயஸ் ததா²க்³த் கே³ஸே²தி விவிதா⁴ந் வ்யூஹாந் ஸத்த்வாநாம்' ஹித்காரணாத் The Lord Buddha is inconceivable, the Tathagata's body is permanent It pervades a multitude of forms, for the welfare of sentient beings

I was about to start posting basic Sanskrit in Grantha from this lesson. However by then, there were lots of enquiries about the Grantha related fonts and Softwares to me. So, I thought I'd devote an entire posting to discuss about them. Grantha is yet to be encoded in Unicode, until then we are struck with various custom encoded Grantha fonts.

Grantha Fonts

There are around 5 Grantha fonts currently available. Out of those 3 are Truetype, 1 is Open type, and 1 is encoded in PUA. A sample text* has been displayed for each font to show the typeface.

e-Grantamil

This is the best working open-type Grantha font available. Most of the text in the lessons were composed using this font. e-Grantamil can be download from Elmar's <u>Indolipi Package</u>. It is an opentype font, where Grantha is hack encoded in the Bengali Unicode block. In the absence of the font, the text will rendered as Bengali. I have created a Keyboard Input Method in NHM. The keyboard is phonetic and can be used to compose Grantha in any application.

e-Grantamil supports triple-level stacking, and being a open-type is highly flexible in the displaying conjuncts.

For detailed information on the keyboard layout see: http://www.virtualvinodh.com/downloads/204-nhm-grantha-manual.

For Download, Installation and Usage of the keyboard refer to my downloads page: http://www.virtualvinodh.com/downloads.

Code2000

ക്പ്രീസ്രെയ്യ ക്യൂട്ട് ക്യൂട്

<u>Code2000</u> is a popular pan-Unicode font, which supports nearly all of the Unicode script blocks. Grantha is encoded in the Private Usage Area (PUA) of the font. It doesn't yet have an associated input method. But the good old method of Insert Symbol still holds good:). It has support for stacking only upto dual-level.

IIT-M Grantha Font

ര്മ്പന്ധപ്രത്യ താംബംകാത്താം തല്ര് തമ്യാം തഥര ॥ നും നീഴുയിതൊട്ടുവരാം നീത്വരുവാന്മാം സ്വതര । എന്തുക്കുന്നു എന്നും വരും പ്രവാശ്യ

This is also one of the early Grantha fonts designed to be used with IIT-M Multli-lingual editor. It is a Truetype font with support upto dual-level stacking conjuncts. They are few Grantha books published using this font. It has a associated keyboard layout for composing Grantha in the IIT-M's custom Multilingual editor. But a "special" request [whatsoever] must be made to get the keyboard layout.

(As a Side track, I gotta say getting the layout is nearly impossible. They won't ever give it out for common people like us:-/. I had requested for the layout back in 2005, they replied back saying they give out the files only to those who have "genuine" requirements [whatever that means!]. Why the heck they created a font and keyboard layout, don't ever ask me!)

But I could trace the online copy of the font, in one of the IIT-M's mirror sites.

Download the font from there: http://www.vidyavrikshah.org/vvcrdt/software.html

Ganapathy & Kunchitapada

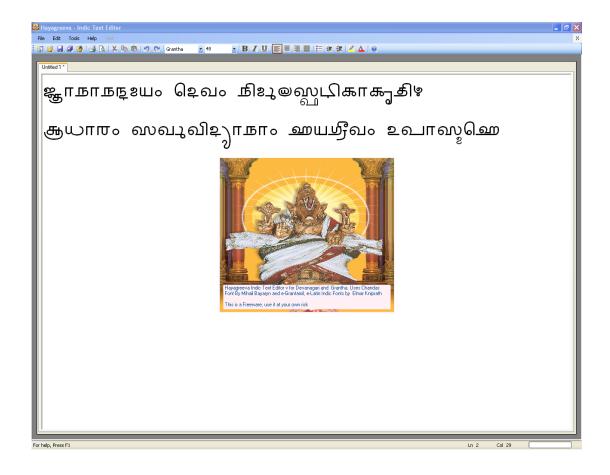
கநிரொயு கந்தாத் கந்திறிக்கு | கந்திறிக்கு | கிற்றிக்கு குற்றியில் குற்றிக்கு குற்றிக்கு குற்றிக்கு குற்றியில் பிறிக்கியில் குற்றியில் குறியில் குற்றியில் குற்றியில் குற்றியில் குறியில் குறியில் குறியில் குறியில் குறியில் குறியில் குறியில் குறியில் கிறியில் குறியில் கிறியில் கிறியில் கிறியில் குறியில் கிறியில் கிறியில் கிறியில்

These two are the earliest Grantha fonts created, they are supposed to have been created around 1998. Being such early fonts, the font quality is not that good. [Hey! But for such an early font, the quality is still good]. It seems there is a Grantha magazine being published using these fonts in Tamil Nadu and some Grantha books are still published in London using these again. They support triple-level stackings. They don't have any associated keyboard input method yet. The two fonts follow the same layout, and are mutually compatible with each other.

Download the fonts from my downloads page: http://www.virtualvinodh.com/downloads

Grantha Softwares

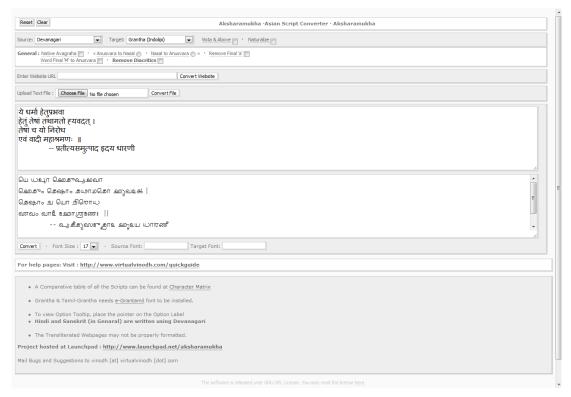
Haygreeva Indic Text Editor



<u>Haygreeva - Indic Text Editor</u> is perhaps the only text editor to directly support Grantha. This text editor has inbuilt transliteration scheme for Grantha to enable composing text in Grantha. It also supports on the fly conversion between Grantha, Devanagari and Diacritic Roman. The installation setup comes with e-Grantha OT font [This font is outdated. Elmar had discontinued updating this font]. It's a nice editor to directly start composing in Grantha without any issues.

However it works only in Windows XP SP2, and does not work with Windows Vista or Windows 7. I even tried out the Compatibility mode, but that didn't work out. [Even for this screenshot, I had to install it in my Windows XP Virtual PC]. If only the author would update the software for the latest Windows OS-s it would be great!.

Aksharamukha - Script Converter



How could ever forget my own Converter, Aksharamukha:-P

It has support for Grantha Script. You can transliterate any Indic script to Grantha. It supports the e-Grantamil font.

I hope I have compiled every other font/software related to Grantha. If I missed out anything, just drop me a note.

We'll start the basic Sanskrit lessons in Grantha from the next post.

Footnote

The Sample text is the invocatory verse of Nagarajuna's Mulamadhyamaka Karika.

```
அநிரோத⁴ம் அநுத்பாத³ம் அநுச்சே²த³ம் அஸா²ஸ்²வதம் | அநேகார்த²ம் அநாநார்த²ம் அநாக³மம் அநிர்க³மம் || ய: ப்ரதீத்யஸமுத்பாத³ம்' ப்ரபஞ்சோபஸ²மம்' ஸி²வம் | தே³ஸ²யாமாஸ ஸம்'பு³த்³த⁴ஸ்தம்' வந்தே³ வத³தாம்' வரம் || அநிரோயம் அநுத்பாஉம் அநுச்உேயம் அரார்வதம் | அநேகார்யம் அநாநார்யம் அநா உமம் அநிர் உமம் || ய: ப்ரதீத்யஸமுத்பாஉ ப்ரபஞ்சோபரைம் ரிவம் |
உரையாமாஸ் ஸ்வுர்க் வித்கே வித்கா வரம் ||
```

```
अनिरोधम् अनुत्पादम् अनुच्छेदम् अशाश्वतम् ।
अनेकार्थम् अनानार्थम् अनागमम् अनिर्गमम् ॥
यः प्रतीत्यसमुत्पादं प्रपञ्चोपशमं शिवम् ।
देशयामास संबुद्धस्तं वन्दे वदतां वरम् ॥
```

anirodham anutpādam anucchedam aśāśvatam |
anekārtham anānārtham anāgamam anirgamam ||
yaḥ pratītyasamutpādaṁ prapañcopaśamaṁ śivam |
deśayāmāsa saṁbuddhastaṁ vande vadatāṁ varam ||

The non-ceasing and the non-arising, the non-annihilation and the non-permanence,

The non-identity and the non-difference, the non-appearance and the non-disappearance,

The dependent arising, the appearament of obsessions and the auspicious

I salute him, the fully enlightened Buddha, the best of speakers, who preached them [all]

|| யலோ மக்ஷதி மக்ஷத்க் ||

Sample Texts in Grantha Script

ധൌമക്കലിലും സെകം

ത്ത്വം 8 സൌകം, ത്തകം സാധം ഈവന ബന്നത്ത് സിധം ഖിച്ചന് കി ഇംബിപെട്ട വെട്ടായ്ക്കുന്നു പ്രത്യായില്ലാ "ചെ 8െ ച്ചിക്ലുബെ, കുക്കന ചെണ്ണുജികെടെ ട സെഖികണ്ണുന | ധ്രനമാധനം காலேஸு காஜ்ஸுவஇ்காநுயொறொ ஹீகொ நிஜா உொமுஜ்நிகொ குநாயை குந்து அந்து அந் ക്പടക്കംസം ച്ചിടെ, ത്തിച്ച ചെയ്യുക്ക് ക്രാം ക്രാ சுநரியா காணகாணீ உவலாய சுலிஜாய ஸ<u>ெ</u>லோயாய நிஹாநாய லைவதுகி | കുടുന്ന ച സ്വെ തിക്ലുവെ, മല്ലിലെ പെറ്റിലെ ചെയ്നാരിക്കെ കുതിസെ ഈ വേ ചക്ലൗകനൽ് രാത്തകനൽ് உലസെലാധ കുതിക്കാന സില്ലാസ് ചിബ്ലാ ചായ്യ ബംഖച്ചുകി;- ക്പ്പരുഖ കുനിവെന്ന കുപ്പുള്ളിക്രെ ഉയ്യെ ബെന്വ്യമും;- ബു ജിവ് ஸ்ஜாஸ்ஜீ வெரா ௵ஔ௬ஔ௯ொ ஸ்ஜாவாஉா ஸ்ஜா சூஜீவொ ഞ്ഞുന്ന വാട്ടാ ക്കാര് പ്രാധി ക്രാര്യാ ക്രാര്യാര്യാ ക്രാര്യാ ക്രാര്യാ ക്രാര്യാ ക്രാര്യാ ക്രാര്യാ ക്രാര്യാ ക്രാര്യാ ക്രാര உவஸாய சுறிஜாய ஸிஜோயாய நினூநாய ஸ்வதுதி |

ഇമം വെന്ന പെട ച്ചിക്ലവെ, മുക്ലം കുനിധസച്ചം;- ജന്തിലി മുക്ലന്ന മുന്നുവി മുക്ലന്നു വുന്നുവി മുക്ലന്നു വുന്നുവി മുക്ലന്നു വുന്നുവി മുക്ലന്നു വുന്നുവരുന്നു മുക്ലന്നു വുന്നുവരുന്നു വുന്നുവരുന്നു മുക്ലന്നു വുന്നുവരുന്നു വുന്നുവരുന്നു വുന്നുവരുന്നു വുന്നുവരുന്നു വുന്നുവരുന്നു പുന്നുവരുന്നു പുന്നുവരുന്

"ഇ ഉം ഉട്ടും ക്രിധസച്ചുക്കി" ഒെ ച്ചിക്ക്ലവെ പ്രെബ്ലെ ക്രമ്മണ്ണുടെസ് ധിഴെസ് ചക്പം ഉളപ്പളി ക്രാത്തം ഉളപ്പളി പെയ്ക്ക് ഉളപ്പളി വിഷ്ണു ഉളപ്പാളി ക്രിയന്നെ ഉളപ്പാളി | കം വെ പെരിളം ഉട്ടും ക്രിധസച്ചം പര്യിയ്ക്ക്ക്യാക്കി ഒെ ച്ചിക്ക്ലവെ, പ്രാബ്ലെ ക്രമ്മണ്ണുടെസ് ധിഴെസ് ചക്പം ഉളപ്പാളി | കം വെ പരിളം ഉട്ടും ക്രിധസച്ചം പരിയ്ക്കുന്നുടക്കി ഒെ ച്ചിക്ക്ലവെ, പ്രാബ്ലെ ക്രമ്മണ്ണുടെസ് ധിഴെസ് ചക്പം ഉളപ്പാളി ക്രാത്തം ഉളപ്പാളി പെയ്ക്ക് ഉളപ്പാളി വിജ്ജം ഉളപ്പാളി ക്രാത്ത്രം പരിയ്ക്കുന്നും ഉളപ്പാളി ക്രാത്ത്രം പരിയ്ക്കുന്നും പരിയ്ക്കുന്നും പരിയ്ക്കുന്നും പരിയ്ക്കുന്നും പരിയ്ക്കുന്നും പരിയ്ക്കുന്നും പരിയ്ക്കുന്നും പരിയ്ക്കുന്നും പരിയ്ക്കാരുന്നും പരിയ്ക്കുന്നും പരവരിയ്ക്കുന്നും പരിയ്ക്കുന്നും പരവരിയ്ക്കുന്നും പരവരിയ്ക്കുന്നും പരിയ്ക്കുന്നും പരിയ്ക്കുന്നും പരിയ്ക്കുന്നും പരവരിയ്ക്കുന്നും പരിയ്ക്കുന്നും പരിയ്ക്കുന്നും പരവരിയ്ക്കുന്നും പരവരിയ്ക്കുന്നും പരിയ്ക്കുന്നും പരവരവരിയ്ക്കുന്നും പരിയ്ക്കുന്നും പരവരിയ്ക്കുന്നും പരിയ്ക്കുന്നും പരവരിയ്ക്കുന്നും പരവരിയ്ക്കുന്നും പരിയ്ക്കുന്നും പരവരിയ്ക്കുന്നും പരവരിയ്ക്കുന്നും പരവരിയ്ക്കുന്നും പരവരിയ്ക്കുന്നും പരവരിയ്ക്കുന്നും പരവരിയ്ക്കുന്നും പരവരവരിയ്ക്കുന്നും പരവരിയ്ക്കുന്നും പരവരിയ്ക്കുന്നും പരവരിയ്ക്കുന്നും പരവരിയ്ക്കുന്നും പരവരവരിയ്ക്കുന്നും പരവരിയ്ക്കുന്നും പരവരവരവരിയ്ക്കുന്നുന്നും പരവരവരവരിയ്ക്കുന്നുന്നും പരവരവരവരിയ്ക്കുന്

<u></u>திதுவெ உுதுஸ்சுசெயா കുനിധസച്ചക്കി" ပြန "ഇ೭೦ உடிபாற் விஜா உடிபாற் சூலொகொ உடிபாற் | கூ வொ வ<u>நி</u>சு മുക്കായുടെ പ്രത്യാക്കും കുടുക്കുന്നു. <u>ெ</u>ஊா தளு தி ച്ചിക്ലുവെ, ടെ ക്നു പ്രാഗ്താര് കാരു പ്രാഗ്യാര് പ്രാഗ്യാര് കുടുന്നു കുടുന്നു. കുടുന്നു കുടു உடிபாறி விஜா உடிபாறி சூலொகொ உடிபாறி | கூ வொ பெநிடிு മുക്കാരു പ്രത്യായ കാരു പ്രത്യായില് പ്രത്യാ ച്ചിക്ലുവെ, ြေး ക്നു കുടുന്നു കുടുന് 55 சாத் அண்ட தர் சிருவரு சிருவரி விரும் வ

"ഇമം മുക്പ്പ്രിന്നെഡ്രെ കുനിധസച്ചുക്കി" ഒെ ച്ചിക്ലുവെ പ്രെബ്ല കുമ്പായുന്നു പ്രെബ് പ്രൈസ് ചക്ലാം മുമ്പാള് കാര്യാ മുമ്പാള് പുരുത്ത മുക്പ്പാള് വിജൂന മമുപാള് ക്രയ്രെ ക്രോ മുക്പാള് | കം വെ പെരിമും മുക്പ്പാള് പുരുത്ത് കുരുത്ത് പുരുത്ത് പുരുത്ത് ഒരു ച്ചിക്ലവെ, പ്രെബ്ല കുമ്പായുന്നു ക്രയ്യാ ചക്ലാം മമുപാള് കാര്യാ മമുത്താ മമുപാള് പുരുത്ത് മുക്പാള് വിജൂന മമുപാള് ക്രയ്യാരിക്കുന്നു മുക്യായുന്നു പുരുത്ത് പുരുത്ത്ത് പുരുത്ത് പുരുത്ത്യ പുരുത്ത് പുരുത്ത് പുരുത്ത് പുരുത്ത് പുരുത്ത് പുരുത്ത് പുരുത്യ പുരുത്ത് പുരുത്ത് പുരുത്ത് പുരുത്ത് പുരുത്ത് പുരുത്ത് പുരുത്ത് പുരുത്ത് പുരുത്ത് പുരുത്ത്യ പുരുത്ത് പുരുത്ത്യ പുരുത്ത് പുരുത്ത് പുരുത്ത് പ കുന്നു പ്രത്യായ കുടും മായും മായും മായും മായും വരു പ്രത്യായ പുരും വരു പുരും വരു പുരും വരു പുരും പുരും

് കാര് പ്രക്കാര് പ്രക്കാര് കാര് ക്രാര്യ കുടുന്ന പ്രക്കാര് കുടുന്ന പ്രക്കാര്യ പ്രക്കാര്യ്യ പ്രക്കാര്യ പ്രക്കാര്യ്യ പ്രക്കാര്യ പ്

ധനഖക്ക് വെങ്ങളെ വെട്ടു പ്രെയ്ന്നു ചെ ക്കാര് ക്ക് ക്രാര്യ പ്രാര്യ പ്രത്യായ പ്രത്യ പ്രത്യായ പ്

ക്പതിസെ ഈ ക്രൈകി- ഉച്ചസം

உടഗെളുണ ലെ ബെനി. എന്തുത് തെക്കുപ്പുന്ന എന്നത് ഉല്പ ഉല്പയ്ക്ക് ജ് ത് ഖിനജം ഖ് ചടയം ധഴുചക്പം ഉ ചെ പൂട്ട് - "ധം കിങ്കി സെ ചെ പ്രധ്യം സബ്ലക്കം സെളുമന്ടാണ്ണ വേസെ; - "ഞ്ചകം ചെംചക്വ ബന്ന് അസിധം ഇസിലെക്കിക ളിഗഉനധെ കുമാക്ക്കാരം പാലക്ടിക്കാരം കുല്ലുകിവക്ടിധം സാടിെത്ത്ഥ ഖന ബ്യாഞ്ഞത്രെ வா 22 வெ வா உளிய வா வர் வர் கொக்கி வா ഇതിലെ ഉവരു അലുക്കാരം കാരുക്കുന്നു പാരുക്കുന്നു പാരുക്കുന്നു പാരുക്കുന്നു പാരുക്കുന്നു പാരുക്കുന്നു പാരുക്കുന്നു ஸ்சணேக வா வூாஹ்ணெக வா செவெக வா சாரெக வா வூஹுகா வா கெந்தி வா ஊொக்ஸின் | உர்காது வாராஜிகாந் உள்கு வைத் ഞൗക്ഷന ച്ചാ ചെടിംബെ മെബ് സെട്ടു മോസ്റ്റ് വേ പ്രാം ചെയ്യാ പ്രാം പ് ബ്വഥ്യായുന്നും അധ്യാലുള്ള ഉപ്പെട്ടുള്ള പ്രാവ്യാലുള്ള പ്രാവ്യാവി വിധാന്ത്ര പ്രാവ്യാവി വിധാന് പ്രാവ്യാവി വിധാന് വിധാ சூவூதிவதியം ஸூணெக வா வூாஹுணெக வா செவெக வா சாரெக வா ബ്യാഞ്ചാലാ വെ കെരുതി വെ ക്രെയായുട്ടു | ചാവകിം സാന്ദം മെവാ വെ തെട്ടം ധ്നാന മെഖന സെള്മാട്ടാണ്ണിവെസ്നം;- "ഞ്ഞ്. ഈഖക്ന ബ്വഥ്യായുന്നും അധ്യാലുള്ള ഉപ്പെട്ടുള്ള പ്രാവ്യാലുള്ള പ്രാവ്യാവി വിധാന്ത്ര പ്രാവ്യാവി വിധാന് പ്രാവ്യാവി വിധാന് വിധാ சுவூதிவதியം ஸூணெக வா வூாஹிணேக வா செவெக வா சாரெக வா ബ്യാഞ്ചാലെ വെ കെരുതി വെ ത്രെയുക്കും | നില്ലായ ഉടി താര് താര് ബൗക്പ<mark>ന</mark> കൗസിക്ന 2െവന സെറ്റുമ്പോസ്സ് വെസൌം;- "ഞ്ഞകം ചെയിക്ക് சுவூதிவதியு ைணெக வா வூாஹுணெக வா சேவெக வா சாரெக வா ബ്യാത്സൗഥന വന കെരുമി വന യെന്റെക്കിയില്ല് | ചൗഹിച്ചാരം മെവന്ഥം സെമ്മം ബൗക്പന ച്ചിഴുന്നുന്ന ചെയ്യും പ്രാധ്യായ പ്രായ പ്രാധ്യായ പ്രവ്യായ പ്രാധ്യായ പ്രായ പ്രായ പ്രാധ്യായ പ്രാധ്യായ പ്രവ്യായ പ്രവ്യായ പ്രവ്യായ പ്രവ്യായ പ്രായ പ്രവ്യായ പ്രവ്യായ പ്രവ്യായ പ്രവ്യായ പ്രവ്യായ പ്രവ്യായ പ്രവ്യ പ്രവ്യായ പ്രവ്യ പ്രായ പ്രവ്യായ പ്രവ്യായ പ്രവ്യ പ്രവ്യായ പ്രവ്യായ പ്രവ്യായ പ്രവ്യായ പ്രവ്യായ പ്രവ്യായ പ്രവ്യ പ്ര ബ്വഥ്യായുന്നം ഇസ്വാലുള്ള ഉറപ്പാല കുറ്റു കുറുക്കും വെയ്യുക്കും கூவுதிவதியം ஸூணெக வா வூாஹுணெக வா செவெக வா சாரெக வா

|| நா கல்ல வைகொகும் காகையில் காகையில் காகையில் நி

வர‱ாபாரது கா-ஹ_ி உய∜

|| ஒ நாை உறவதெ சூயு வுணோவாரிகாயெ ||

ക്രധ്യ - ക്രഖര്യെങ്കിടെന്നു ന്നെ ബെന്ധിസെട്ട്രോ ചയ്ക്ക് നാം ചായ്യാ പായ്യാ ചെയ്യാ ചായാ പ്രത്യാ പായും പ

ഇഞ ഗ്നന്റിപ്പൗക്: സൗഖം ഗ്രൗമു ചെ ഗ്രൗമു പ്രൈബ സൗഖം; സൗഖന്റെ മ പുയക് ഗ്രൗമു ചെ ഗ്രൗമു ചെ ഗ്രൗമം; ഡള് സൗഖം സ്ന ഗ്രൗമു ചെ; ധ ഗ്രൗമു ചെ ചെ ചെ പ്രായം പ്രത്യായി പ്രോഗ്യായം പ്രായം പ്രത്യായി പ്രോഗ്യായം പ്രത്യായി പ്രായം പ്രായം പ്രത്യായി പ്രായം പ്രവയം പ്രവയം പ്രായം പ്രവയം പ്രവ

ഇ.ഈ ഗ്നനിലൌക: സെഖു-ധൂവനു ഗ്രീകൃമന-യക്കുത്തന, കാട്ടുള്ള കൊടിയാം കൊടുള്ള കൊടുത്തുന്നു |

കുത്തിച്ച ചാന്തില് കുല്യാല് കുത്തു ചായ്ക്കുന്നു കുത്തു ചായ്ക്കുന്നു പ്രക്യായ പായ്ക്കുന്നു പ്രക്യായ പ്രക്യ

ക്കുന്നുക് ജൂനക്കുഴ: പ്രെജൂനപന്നളിക്ന ഉച്ചന-ഉരങ്ക്വന ഉച്ചന-വിമുന്നു ഉരുന്നുക്കുന്നു. പ്രാത്യം പ്രവത്യം പ്രവത്യം പ്രവത്യം പ്രവത്യം പ്രവത്യം പ്രവത്യം പ്രാത്യം പ്രവത്യം പ്രവത്യ

_ ತಕ್ಸಿಗಾ।:

ഇടി പൊ‱പ്പെഥളിലെ-ഞ്ചിടനു അലലൂം |

சுவரித்தாயு: யாரணீ

உക്കോ விജய யாரணீ

நா மைவகெ கெ-டுள்கு வந்திவிரிஷாய வுருவாய் மைவகெ | தத்-ധ്യം പ്രാവാധ വിയ്യെ പ്രാവാധ പ്രാവാധ പ്രാവാധ പ്രാവാധ പ്രാവാധ പ്രാവാധ പ്രവാധ പ്രവ <u>நை நிறையை விருகு | சுறுஞ்சு வடி விருக</u> வர விருகு | കുട്ടുക-കുതികൊടുക മാണ- ഉക്കും ചാര്യം കുടുക്കും കുടുക്കും കുടുക്കും കുടുക്കും കുടുക്കും കുടുക്കും കുടുക്കും കുടു | ഗ്രொധய ഗ്രൈസധ ഗ്രൗ ഖിന്താക | ഉഷ്ക്കൂക ഖിജധ ഖിന്താക | ஸைஸ்₁-மழி ஸுஊாத்செ | ஸ்வர் உருந்ச-சுவ்டை குட்ட-உஹா-உு ெ | வஜு-காய ஸ் ஹாண விரு செ | ஸ்வடி-சூவாண-கூடாய-உுறுகி வரி-விஶுலெ | வூகி-நிவகப்ய-சூயு: ஶுலெ | സെബ-ഷഹിക്ക്കിടെ ഒങ്ങി മഞ്ഞ് മഞ്ഞ് l ചെംബല ഈ ക്രെസ്സി ലെനിഗ്നം കെ | ഖിഹ്റ്റൗ∟ ബൗകി ഗ്നൗ കെ | ജഥ ജഥ ഖിജധ ഖിജധ ഹൃത എത് யுடிம் | ஸ்வர் ஸ் உட்டா வ காய பெழி-வுடு வி ் ஸ்வர் ஒது வரிஶுலெ | வை. தயா சாஶ் உ ெ ஸ e - சூஶானா வயகு | வை. பு കയാക് കാട-കുന്നായ കാട്ടിക് വായു വായു വിബായു വിബായു | வொய்ய விரையை வினொய்ய | ஸ்ஊ் உரிருகே | णை ு உடாக உர்கள் கூறு கூராக கூறு விரு கூராக கூரி கூராக கூரி கூராக கூரி கூராக கூரி கூராக கூரி கூராக கூரி கூராக க

|| ஈடுவ வூசாய | ஈடுவ மூராய | ஈல ஸ்ஜோய |



ബ്യന്ത്യീഖന്നെള്ള പൗക്ട്രസ്താന്ത്രം കുട്ടുതിപിം ഖട്ടുതിപിം ഭൗധതിപിം മ്ലേയുതിപിം കുളുത്**ധതിപിം ഗ്നക്പനിതിപിം** ബ്യഹ്തുഖതിതിപിം ലാന്ത്രാക്കുതിലിം മുന്നഖിലതിലിം കിന്നകതിലിം ഉനക്കിത്തുതിലിം ഉഴ്ചതിലിം ബംഖുന്തിലിം കുത്തിലിം കുഖൗധൂതിലിം ഉനമതിലിം ഖനകൃതിപിം മതിപിം തൗമതിപിം ഈത്തതിപിം ഉധുനക്ഷനഖിഖുനതിപിം പൌക്കേതിബിം 8െലയിബിം ത്രായിബിം ധക്കുതിബിം ഉപ്പെയിബിം ക്രീക്കനതിപിം ഉയ്ത്രസമതിപിം ക്രസ്ത്രതിപിം ഉയ്യാക്രതിപിം ഖாயஸரு കയിലിം ചെണ്ടിലേഖയിലിം കുക്ക് കൂടിലെയിലിം ഉറ്റൂളപതിപിം நിക്ഷെപതിപിം ഖിക്ഷെപതിപിം പ്യക്ഷെപതിപിം സ്ഥാനതിപിം ഖജ്യതിപിം യെഖപ്വെകിയെഖതിപിം കുമ്പമും കതിപിം ഗ്ന്നബ്ബനായ്ക്കുന്നു പ്രത്യായിലും ഉയ്ക്കു പ്രത്യായി വിരുത്തിലും <u> </u> കിക്കെലന്ദ്രാക്ക് എന്നും പ്രത്യാക്കി പ്രവ്യാക്കി പ്രത്യാക്കി പ്രത്യാക്കി പ്രത്യാക്കി പ്രത്യാക്കി പ്രത്യ പ്രത്യാക്കി പ്രത്യാക്ക്ക് പ്രത്യാക്കി പ്രത്യാക്കി പ്രത്യാക്കി പ്രത്യാക്കി പ്രത്യാക്കി പ്ര ധ്നഖള് ഗ്രെച്ച് അവളം ഡിതിചിം ച്യൂ സ്വന്ത് തിചിം ഡഖപുന്നുക്കാം ചെയ്ത് തിലും വിമുന്നു പ്രായം പ്രവയം പ്രായം പ്രവയം ട്രുള്ള കായ്ക്ക് പ്രാത്യായ പ്രാത്യ പ്രാത്യായ പ്രാത്യ പ്രാത്യ പ്രാത്യ പ്രവ്യായ പ്രാത്യ പ്രാത്യ പ്രാത്യ പ്രവ്യാത്യ പ്രാത്യ പ്രവ്യാത്യ പ്രവ്യാത്യ പ്രവ്യാത്യ പ്രവ്യാത്യ പ്രവ്യായ പ് ഗമ്പെക്കുൽ തിലും സിഖുണ്ടെയിങ്കുള്നം സഖുസാന്തം ഗുച്ചത്ത് ം <u>ബെപ് ഐ ഉഥം ഉമി അയ്യൂ</u>

| തിഖിഗ്ന്നത്നം ഉശ്ചാരമാനിഖട്രെ ഉശ്യാദ് | || തതിക്കിസ്ക്ക് ||



list of ह्य इंट्रेंग्निइ हापलहान्बाहरी by the buddha in lalitavastara इपरान्व